

Tlač potvrdenia o zdaniteľnom príjme s pečiatkou v PROLMY:

Od 1.5.2023 treba vydať potvrdenie o zdaniteľnej mzde na originálnom dvojstrannom tlačíve s čiarovým kódom (označenie tlačiva POT395v23). V programe PROLMY sa tlačivo tlačí z časti PROLMY – SPRACOVANIE - Odvody, výkazy potvrdenia – Potvrdenia o mzde, pre vybraných pracovníkov pomocou tlačítka „POTVRDENIE-PDF“ v hornej časti obrazovky. V prolmly je možné vytlačiť tlačivo buď bez pečiatky, alebo s už vloženou pečiatkou a podpisom.

Stiahnite si aktuálnu verziu z našej internetovej stránky (z dátumu 19.01.2024).

Je tam spracovaná možnosť uložiť si vzor pdf tlačiva s vloženou pečiatkou do adresára DISK:/príslušná firma/POMOCNÉ pod stanoveným názvom súboru.

POSTUP:

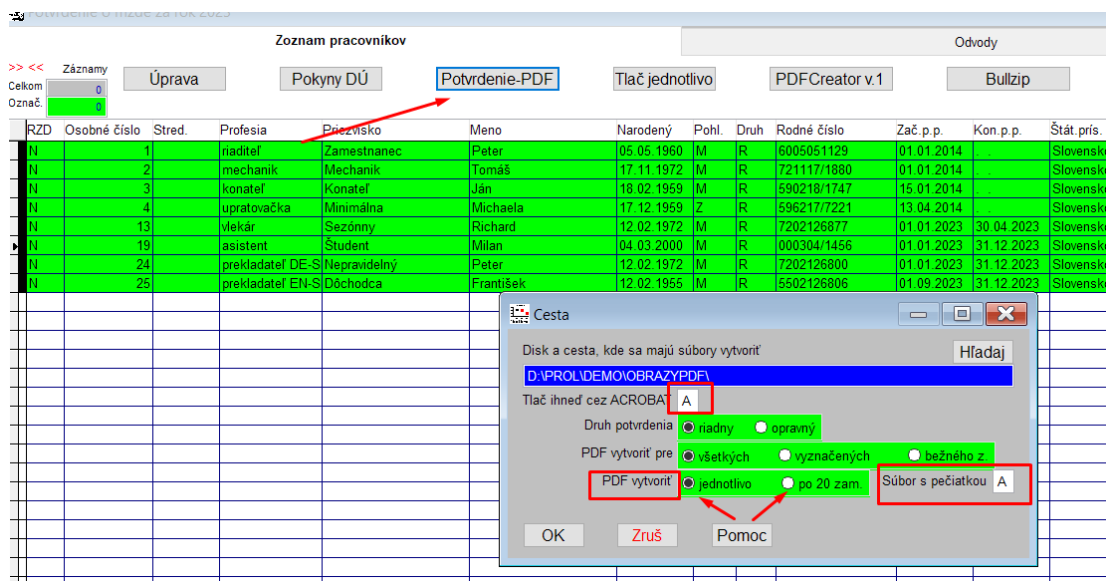
1. Súbory z prílohy tohto oznamu s názvom **my_potvrdenie_23.pdf** a **my_potvrden20_23.pdf**, si stiahnite, a po otvorení v Adobe Acrobat Readeri vložte do podkladu pečiatku (bežná funkcia programu Adobe Reader). (Uvedené pdf súbory sa nachádzajú v adresári DISK:/PROL/OBRAZY, odkiaľ si ich môžete prípadne tiež skopírovať a „opečiatkované“ verzie uložiť podľa pokynov). V Adobe Acrobat Reader je bežne dostupná možnosť vložiť pečiatku:



Pozor! pri voľne prístupnom programe A.Reader je možné vziať obrázok pečiatky s podpisom iba ak je uložené *pdf formáte. Pri platenej verzii môžete vziať obrázok pečiatky s podpisom v hocikakom formáte.

2. Takto opečiatkované vzorové tlačivo si uložte do adresára DISK:/prol/príslušná firma/POMOCNÉ pod názvom **my_potvrdenie_23p.pdf** (ak ste použili vzor my_potvrdenie_23pdf pre tlač potvrdenia po jednom) alebo pod názvom **my_potvrden20_23p.pdf** (ak ste „opečiatkovali vzorové tlačivo my_potvrden20_23.pdf – pre účely vytvorenia pdf s možnosťou tlačiť naraz potvrdenia až pre 20 pracovníkov. (V názve súboru s pečiatkou je pri roku pridané písmeno „p“!)

3. Ak budete mať takto prichystané opečiatkované vzorové tlačivá uložené pre každú firmu, tak program pri použití tlačítka „POTVRDENIE- PDF“ sa bude pýtať, či použiť podklad (tlačivo pdf s čiarovým kódom) opečiatkovaný alebo nie:




Ak v adresári „POMOCNE“ v príslušnej firme nájde súbor s názvom my_potvrdenie_23p.pdf resp. my_potvrden20_23p.pdf, tak program predvolí „A“ k otázke na súbor s pečiatkou (viď obrázok vyššie). Ak súbor v pomocných nenájde, otázka sa vôbec v tabuľke pre tvorbu pdf výstupu neobjaví.

POZOR! pri voľbe tlači pdf po 20 zamestnancoch treba tlačiť výstup pre všetkých pomocou tlačítka „vytlačiť všetko“, ktoré sa nachádza v spodnej časti zobrazeného tlačiva (nezabudnite potvrdiť, že danému tlačivu dôverujete, ak sa program na to opýta, inak vzor údajmi nenaplní). Pre každého pracovníka sa tlačí dvojstranné potvrdenie s čiarovým kódom:

POT396/23_1

POTVRDENIE
 o zdaniteľných príjmoch fyzickej osoby
 zo závislej činnosti a ďalších údajoch podľa § 39 ods. 5 zákona č. 595/2003 Z. z. o dani z príjmov
 v znení neskorších predpisov (ďalej len "zákon")



Rodné číslo 6 0 0 5 0 5 / 1 1 2 9	Dátum narodenia . . .	Rok 2 0 2 3 opravne ⁽¹⁾ <small>uvádza sa zdaňovacie obdobie, za ktoré sa platí daň</small>
---	--------------------------	---

I. ODDIEL - ÚDAJE O ZAMESTNANCOVI

Príezvisko Z a m e s t n a n e c	Meno P e t e r	Titul pred menom / za priezviskom Ing. /
--	--------------------------	--

Adresa trvalého pobytu

Ulica H l a v n á	Súpisná/orientačné číslo 5
PSČ Obec 8 2 5 0 2 B r a t i s l a v a - Č u n o v o	Štát S l o v e n s k o

Zaměstnanec je daňovníkom s obmedzenou daňovou povinnosťou podľa zákona a príslušnej zmluvy o zamedzení dvojitého zdanenia áno (vymači sa x)

II. ODDIEL - ÚDAJE O ZDANITEĽNÝCH PRÍJMOCH A ĎALŠIE ÚDAJE

Úhrn vyplatených zdaniteľných príjmov zo závislej činnosti (§ 5 zákona), okrem príjmov, z ktorých sa daň vyberá záškou podľa § 43 zákona	01	2 5 4 1 0 , 7 6
Úhrn príjmov plynúcich na základe dohôd o prácach vykonávaných mimo pracovného pomeru	01a	,
	01b	,
Úhrn príjmov plynúcich zo zdrojov v zahraničí, pri ktorých sa postupuje podľa § 45 zákona		
Poistné a príspevky celkom (r. 02a + r. 02b + r. 02c)	02	3 0 7 6 , 1 4
Úhrn poistného na sociálne poistenie (zabezpečenie)	02a	2 3 8 8 , 6 0
	02b	6 8 7 , 5 4
	02c	,
Úhrn poistného na sociálne, zdravotné poistenie, ktoré sa viaže k príjmom uvedeným na r. 01b		
Čistkový základ dane (r. 01 - r. 02)	03	2 2 3 3 4 , 6 2
Úhrn predčavkov na daň zrazených podľa § 35 zákona (bez uplatnenia daňového bonusu)	04	4 2 4 3 , 5 6
Úhrn príjmov oslobodených od dane podľa § 5 ods. 7 písm. k) zákona (max. 200 €)	05	,
Úhrn príjmov oslobodených od dane podľa § 5 ods. 7 písm. l) zákona (max. 2 000 €)	06	,
Úhrn príspevkov na rekreáciu oslobodených od dane podľa § 5 ods. 7 písm. b) zákona	07	,
Úhrn príspevkov na rekreáciu za predchádzajúci kalendárny rok	07a	,
	07b	,
Úhrn príspevkov na športovú činnosť dieťaťa oslobodených od dane podľa § 5 ods. 7 písm. b) zákona	08	,

Záznamy daňového úradu

Miesto pre evidenčné číslo


Odtlačok prezentačnej pečiatky daňového úradu

Predchádzajúca strana

Nasledujúca strana

Vytlačiť všetko

POT396/23_2

Rodné číslo	6 0 0 5 0 5 / 1 1 2 9	
-------------	------------------------------	--

Úhrn príjmov oslobodených od dane podľa § 5 ods. 7 písm. o) zákona (max. 500 €)	09	,
Suma nezdaniteľnej časti základu dane na daňovníka podľa § 11 ods. 2	10	

4. Ak pri spracovaní zadáte, že nechcete tlačiť potvrdenia ihneď cez akrobat, tak v zadanom adresári sa vytvoria

- v prípade voľby „pdf vytvoriť jednotlivo“, súbory názvom **my***-potvrdenie23.fdf** (kde *** je osobné číslo pracovníka so zobrazením na desať znakov) pre každého spracovaného zamestnanca, a k tomu jeden podklad s názvom **my_potvrdenie_23.pdf** (alebo **my_potvrdenie_23p.pdf**, ak ste zadali vytváranie na opečiatkovanom podklade).

- v prípade voľby „pdf vytvoriť po 20 zam“, súbory názvom **my***-potvrden20_23.fdf** (kde *** je poradové číslo vytvoreného súboru, pričom v každom súbore je potvrdenie pre maximálne 20 zamestnancov – napr. pre 63 zamestnancov budú 4 súbory), a k tomu jeden podklad s názvom

my_potvrden20_23.pdf (alebo my_potvrden20_23p.pdf, ak ste zadali vytváranie na opečiatkovanom podklade).

5. V prípade, že spracovávate mzdy pre rôznych zamestnávateľov, a chcete im poslať súbory, tak im musíte poslať všetky *fdf súbory a aj podklad pdf. Zamestnávateľ potom zobrazí a vytlačí jednotlivé potvrdenia kliknutím na *fdf súbory.

Bratislava, 22.1.2024